# 億泰電線電纜股份有限公司及子公司

合併財務報告暨會計師核閱報告

民國一〇九年及一〇八年第二季

公司地址:台北市仁愛路二段91巷1號1樓 電話:(02)23218855 目 錄

	_頁 次
一、封 面	1
二、目 錄	2
三、會計師核閱報告書	3
四、合併資產負債表	4
五、合併綜合損益表	5
六、合併權益變動表	6
七、合併現金流量表	7
八、合併財務報告附註	
(一)公司沿革	8
(二)通過財務報告之日期及程序	8
(三)新發布及修訂準則及解釋之適用	8~9
(四)重大會計政策之彙總說明	9~10
(五)重大會計判斷、估計及假設不確定性之主要來源	10
(六)重要會計項目之說明	11~28
(七)關係人交易	28~29
(八)質押之資產	29
(九)重大或有負債及未認列之合約承諾	29~30
(十)重大之災害損失	31
(十一)重大之期後事項	31
(十二)其 他	31
(十三)附註揭露事項	
1.重大交易事項相關資訊	31~33
2.轉投資事業相關資訊	33
3.大陸投資資訊	33~34
4.主要股東資訊	34
(十四)部門資訊	34



# 安仸建業解合會計師重務府 KPMG

台北市110615信義路5段7號68樓(台北101大樓) Tele 68F., TAIPEI 101 TOWER, No. 7, Sec. 5, Fax Xinyi Road, Taipei City 110615, Taiwan (R.O.C.) Inte

Telephone 電話 + 886 (2) 8101 6666 Fax 傳真 + 886 (2) 8101 6667 Internet 網址 kpmg.com/tw

#### 會計師核閱報告

億泰電線電纜股份有限公司董事會 公鑒:

前言

億泰電線電纜股份有限公司及其子公司民國一○九年及一○八年六月三十日之合併資產負 債表,與民國一○九年及一○八年四月一日至六月三十日及一○九年及一○八年一月一日至六 月三十日之合併綜合損益表,暨民國一○九年及一○八年一月一日至六月三十日之合併權益變 動表及合併現金流量表,以及合併財務報告附註(包括重大會計政策彙總),業經本會計師核閱 竣事。依證券發行人財務報告編製準則及金融監督管理委員會認可並發布生效之國際會計準則 第三十四號「期中財務報導」編製允當表達之合併財務報告係管理階層之責任,本會計師之責 任係依據核閱結果對合併財務報告作成結論。

#### 範圍

除保留結論之基礎段所述者外,本會計師係依照審計準則公報第六十五號「財務報表之核 閱」執行核閱工作。核閱合併財務報告時所執行之程序包括查詢(主要向負責財務與會計事務之 人員查詢)、分析性程序及其他核閱程序。核閱工作之範圍明顯小於查核工作之範圍,因此本會 計師可能無法察覺所有可藉由查核工作辨認之重大事項,故無法表示查核意見。

#### 保留結論之基礎

如合併財務報告附註四(二)所述,列入上開合併財務報告之部份非重要子公司,係依該等 被投資公司同期間未經會計師核閱之財務報告為依據,民國一〇九年及一〇八年六月三十日之 資產總額分別為527,169千元及794,020千元,分別占合併資產總額之18.41%及25.78%;負債總 額分別為109,930千元及216,515千元,分別占合併負債總額之8.23%及14.65%;民國一〇九年及 一〇八年四月一日至六月三十日及一〇九年及一〇八年一月一日至六月三十日之綜合損益絕對 值分別為27,577千元、18,224千元、52,579千元及44,231千元,分別占合併綜合損益絕對值之 43.65%、72.20%、54.23%及53.81%。

~3~

KPMG

保留結論

依本會計師核閱結果,除保留結論之基礎段所述該等被投資公司財務報告倘經會計師核 閱,對合併財務報告可能有所調整之影響外,並未發現上開合併財務報告在所有重大方面有未 依照證券發行人財務報告編製準則及金融監督管理委員會認可並發布生效之國際會計準則第三 十四號「期中財務報導」編製,致無法允當表達億泰電線電纜股份有限公司及其子公司民國一 ○九年及一○八年六月三十日之合併財務狀況,與民國一○九年及一○八年四月一日至六月三 十日及一○九年及一○八年一月一日至六月三十日之合併財務績效暨民國一○九年及一○八年 一月一日至六月三十日之合併現金流量之情事。

安侯建業聯合會計師事務所

師:



陳振-



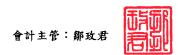
證券主管機關 盘管證審字第1010004977號 核准簽證文號 金管證六字第0940129108號 民 國 一○九 年 八 月 十一 日

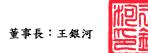
民國一〇九年及一〇八年六	1 1 1 1 1 1 1 1 1 1 1 1 1 1 1 1 1 1 1
億泰電線	電視 政任有限公司及子公司
	全研首產集團素
民國一〇九年六月三十1	102年1月三十一日及六月三十日

單位:新台幣千元

		109.6.30		108.12.31	l	108.6.30					109.6.30		108.12.31	l	108.6.3	0
	资 <i>產</i> 流動資產:	金額	<u>%</u>	金額	%	金額	%		負債及權益 流動負債:	金	额	%	金額	%	金額	%
1100	現金及約當現金(附註六(一))	\$ 317,769	11	180,737	6	115,165	4	2100	短期借款(附註六(十)及七)	\$	694,988	24	636,426	22	800,794	26
1110	透過損益按公允價值衡量之金融資產-流動 (附註六(二))	35,284	1	25,798	1	112,256	4	2120	透過損益按公允價值衡量之金融負債—流動 (附註六(二))		1,694	-	14,431	1	1,547	-
1170	應收票據及帳款(附註六(四))	366,181	13	369,704	13	516,142	17	2130	合約負債-流動(附註六(十七))		6,607	-	5,908	-	13,536	1
130x	存貨(附註六(六))	983,364	34	1,092,307	38	1,072,238	35	2170	應付票據及帳款		343,366	12	408,038	14	353,708	12
1476	其他金融資產-流動(附註六(五)及八)	101,077	4	138,550	5	151,888	4	2230	本期所得税負債		100,193	3	103,348	4	109,225	4
1479	其他流動資產-其他	43,060	_2	63,751	1	98,619	3	2280	租賃負債-流動(附註六(十二))		2,119	-	3,152	-	3,104	-
		1,846,735	65	1,870,847	64	2,066,308	_67	2300	其他流動負債		41,804	1	41,981	_1	58,269	2
	非流動資產:										<u>1,190,771</u>	_40	1,213,284	42	1,340,183	45
1517	透過其他綜合損益按公允價值衡量之金融資產—	-	-	-	-	-	-		非流動負債:							
	非流動(附註六(三))							2541	銀行長期借款(附註六(十一)、七及八)		130,000	5	130,000	5	130,000	4
1600	不動産、廠房及設備(附註六(七)、七及八)	746,404	26	748,055	26	746,941	24	2580	租賃負債-非流動(附註六(十二))		1,480	-	2,180	-	2,099	-
1755	使用權資產(附註六(八)及附註七)	36,394	1	41,785	1	30,188	1	2640	淨確定福利負債-非流動(附註六(十三))		4,230	-	6,421	-	1,441	-
1760	投資性不動產淨額(附註六(九))	20,894	1	21,680	1	22,136	1	2600	其他非流動負債		8,734		<u> </u>		4,563	
1840	遞延所得稅資產	117,120	4	115,788	4	109,197	4				144,444	5	146,721	5	138,103	4
1990	其他非流動資產-其他(附註六(九)及七)	96,113	3	98,496	4	104,909	3		負債總計	_	1,3 <u>35,215</u>	45	1,360,005	47	<u>1,478,286</u>	_49
		1,016,925	<u>35</u>	1,025,804	36	1,013,371	33		歸屬母公司業主之權益:(附註六(十五))							
								3110	普通股股本		1,941,485	68	1,941,485	67	1,941,485	63
								3220	資本公積-庫藏股票交易		2,480	-	2,480	-	2,480	-
								3351	累積盈虧		(263,480)	(8)	(260,604)	(9)	(206,197)	(7)
								3400	其他權益		(66,963)	(2)	(61,638)	(2)	(51,298)	(2)
								3500	庫藏股票		(85,077)	(3)	(85,077)	<u>(3</u> )	(85,077)	<u>(3</u> )
									歸屬於母公司業主權益		1,528,445	_ 55	1,536,646	53	1,601,393	51
									權益總計		1,528,445	55	1,536,646	53	1,601,393	
	資產總計	\$ <u>2,863,660</u>	<u>100</u>	2,896,651	<u>100</u>	3,079,679	<u>100</u>		負債及權益總計	\$ <u>_</u>	2,863,660	<u>100</u>	2,896,651	<u>100</u>	3,079,679	<u>100</u>







# 僅經核閱,表在一般公認審計準則查核

億泰電線電學股份有理公司及子公司

合进編合損益表 民國一〇九年及一〇八年四月一日至六月三十月度年〇九年及一〇八年一月一日至六月三十日

單位:新台幣千元

		1	09年4月至(	6月	108年4月至(	6月 _	109年1月至(	5月	108年1月至	6月
		_	金額	%	金額	%	金額	%	金額	%
4110	銷貨收入(附註六(十七))	\$	694,319	100	751,394	100 \$	1,313,693	100	1,367,762	100
4170	滅:銷貨折讓及退回	_	869		366		1,654		811	
	銷貨收入淨額		693,450	100	751,028	100	1,312,039	100	1,366,951	100
5000	營業成本(附註六(六)、(十三)及十二)	_	641,983	<u>93</u>	699,261		1,228,687	<u>_93</u>	1,285,323	94
	营業毛利	_	51,467	7	51,767	7	83,352	7	81,628	6
	營業費用(附註六(十三)、七及十二):									
6100	推銷費用		8,788	1	11,375	2	22,479	2	20,512	2
6200	管理費用		26,306	4	41,232	5	61,845	5	76,261	6
6300	研究發展費用		3,621	1	1,567	-	5,490	-	3,129	-
6450	預期信用減損損失(附註六(四))	_				<u> </u>				
	營業費用合計		38,715	6	54,174	7	89,814	7	99,902	8
	營業淨利(損)	_	12,752	1	(2,407)		(6,462)		(18,274)	<u>(2</u> )
	营業外收入及支出:									
7010	其他收入(附註六(十九))		1,436	-	2,050	-	6,168	-	6,113	-
7020	其他利益及損失(附註六(二)及(二十))		4,061	1	(9,690)	(1)	2,949	-	8,659	1
7050	財務成本(附註六(二)及(二十))		(2,855)		(2,175)	<u> </u>	(5,531)		(4,121)	
	營業外收入及支出合計		2,642	1	(9,815)	_(1)	3,586		10,651	1
			15,394	2	(12,222)	(1)	(2,876)	-	(7,623)	(1)
7950	滅:所得稅費用(附註六(十四))	_			(7)	<u> </u>			361	
	本期淨利(損)		15,394	2	(12,215)	_(1) .	(2,876)		<u>(7,984</u> )	(1)
8300	其他綜合損益:									
8360	後續可能重分類至損益之項目									
8361	國外營運機構財務報表換算之兌換差額		(9,219)	(1)	1,083	-	(6,656)	-	1,968	-
8399	減:與可能重分類之項目相關之所得稅									
	(附註六(十四))	_	1,843		(75)	<u> </u>	1,331		(252)	-
	後續可能重分類至損益之項目合計	_	(7,376)	_(1)	1,008		(5,325)		1,716	_
8300	本期其他綜合損益		(7,376)	_(1)	1,008		(5,325)	_	1,716	
	本期綜合損益總額	<b>\$_</b>	8,018	_1	(11,207)	_(1)	(8,201)		(6,268)	<u>(1</u> )
	本期淨利(損)歸屬於:		······							
	母公司業主	<b>\$_</b>	15,394	2	(12,215)	(1)	(2,876)		(7,984)	_(1)
	綜合損益總額歸屬於:	_								
	母公司業主	<u>\$</u>	8,018	1	(11,207)	_(1)	(8,201)	_	(6,268)	_(1)
	基本每股盈餘(虧損)(單位:新台幣元)	-				:				
	(附註六(十六))	<b>\$_</b>		0.08		<u>(0.06</u> ) _	1	<u>(0.01</u> )		<u>(0.04</u> )







經理人:張程浩

-5

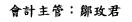


單位:新台幣千元

			歸屬	於母公司業主	之權益			
				國外營運機	透過其他綜合			
	14 17 17			構財務報表	損益按公允價值		歸屬於母	
	普通股	次十八任	田休知识		衡量之權益工具	中华明西	公司業主	14 14 14 15
民國一〇八年一月一日餘額	<u>股本</u> \$ <u>1,941,485</u>	<u>資本公積</u> <u>2,480</u>	<u>累積虧損</u> (175,713)	<u>差額</u> (52,714)	<u>投資(損失)</u> )(22,800)	<u>庫藏股票</u> (85,077)	<u> 權益總計</u> <u>1,607,661</u>	
本期淨損	-	-	(7,984)	-	-	-	(7,984)	(7,984)
本期其他綜合損益				1,716		-	1,716	1,716
本期綜合損益總額	<del>_</del>		(7,984)	1,716		-	(6,268)	(6,268)
处分透過其他綜合損益按公允價值衡量之權益工具	<b>_</b>		(22,500)		22,500			<u> </u>
民國一〇八年六月三十日餘額	\$ <u>1,941,485</u>	2,480	(206,197)	(50,998)	(300)	(85,077)	1,601,393	1,601,393
民國一〇九年一月一日餘額	\$ <u>1,941,485</u>	2,480	(260,604)	(61,338)	)(300)	(85,077)	1,536,646	1,536,646
本期淨損	-	-	(2,876)	-	-	-	(2,876)	(2,876)
本期其他綜合損益				(5,325)	)		(5,325)	(5,325)
本期綜合損益總額			(2,876)	(5,325)	)		(8,201)	(8,201)
民國一〇九年六月三十日餘額	\$ <u>1,941,485</u>	2,480	(263,480)	(66,663)	(300)	(85,077)	1,528,445	1,528,445

董事長:王銀河



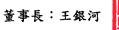




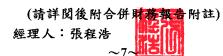


#### 單位:新台幣千元

er war en a an a a a a a	109	年1月至6月	108年1月至6月
營業活動之現金流量: 	¢	(2.87()	(7.(00))
本期稅前淨損 調整項目:	\$	(2,876)	(7,623)
收益費損項目			
收益 莫 俱 坝 日 折 舊 及 攤 銷 費 用		24.049	24.067
初 晉及辦湖員內 透過損益按公允價值衡量金融資產及負債之淨損失(利益)		24,948	24,067
这迴俱並按公允俱值供重金融員座及貝俱之律損天(利益) 利息費用		433	(18,457)
利息收入		5,531	4,121
		(1,458)	(4,207)
處分及報廢不動產、廠房及設備損失(利益)		(240)	23
存貨跌價損失回升利益		(5,294)	(14,306)
收益費損項目合計		23,920	(8,759)
與營業活動相關之資產/負債變動數:			
與營業活動相關之資產之淨變動:			
透過損益按公允價值衡量之金融資產(增加)減少		(22,656)	45,093
應收票據及帳款減少(增加)		4,720	(10,600)
存貨減少(增加)		114,237	(23,102)
其他流動資產減少(增加)		22,218	(20,970)
其他金融資產減少(增加)		1,390	(10,987)
與營業活動相關之資產之淨變動合計		119,909	(20,566)
與營業活動相關之負債之淨變動:			
應付票據及帳款增加(減少)		(64,672)	145,676
其他流動負債減少		(312)	(1,322)
淨確定福利負債—非流動減少		(2,191)	(12,025)
與營業活動相關之負債之淨變動合計		(67,175)	132,329
與營業活動相關之資產及負債之淨變動合計		52,734	111,763
調整項目合計		76,654	103,004
營運產生之現金流入		73,778	95,381
收取之利息		1,458	4,207
支付之利息		(4,697)	(4,524)
支付所得税		(1,527)	(398)
营業活動之淨現金流入		69,012	94,666
投資活動之現金流量:			
取得不動產、廠房及設備		(20,356)	(50,014)
處分不動產、廠房及設備		495	(50,011)
受限制銀行存款減少		48,356	16,212
存出保證金(增加)減少及其他		(12,915)	39,741
投資活動之淨現金流入		<u>(12,515</u> ) 15,580	5,949
<b>籌資活動之現金流量:</b>		15,500	
短期借款增加(减少)		58,562	(150,550)
存入保證金增加(減少)		58,502 645	(467)
租賃本金償還		(1,568)	
征 貝本 並 貝 必 籌資活動之淨現金流入(出)			(1,584)
奋員佔助之伊況金佩八(山) 匯率變動對現金及約當現金之影響		<u>57,639</u>	(152,601)
匯平愛助對現金及約當現金之影響 本期現金及約當現金增加(減少)數		(5,199)	1,869
本期现金及約當現金增加(减少)数 期初現金及約當現金餘額		137,032	(50,117)
期初现金及約當現金餘額 期末現金及約當現金餘額		180,737	165,282
加个儿亚从则由儿立际领	Э	317,769	115,165









僅經核閱,未依一般公認審計準則查核

億泰電線電纜股份有限公司及子公司

#### 合併財務報告附註

民國一〇九年及一〇八年第二季

#### (除另有註明者外,所有金額均以新台幣千元為單位)

一、公司沿革

億泰電線電纜股份有限公司(以下稱「本公司」)於民國七十七年三月二十一日奉經濟 部核准設立,註冊地址為臺北市仁愛路二段91巷1號1樓。本公司及子公司(以下稱「合併公 司」)主要營業項目為裸銅線、鍍錫線、電源線、電腦線、隔離線、同軸電纜、PVC電線電 纜、交連聚乙烯高低壓電力電纜、通信電纜、光纖光纜及橡膠電纜等之製造、加工、買賣 及安裝工程。

#### 二、通過財務報告之日期及程序

本合併財務報告已於民國一〇九年八月十一日經董事會通過發佈。

- 三、新發布及修訂準則及解釋之適用
  - (一)已採用金融監督管理委員會認可之新發布及修訂後準則及解釋之影響

合併公司自民國一〇九年起全面採用經金融監督管理委員會(以下簡稱金管會) 認可並於民國一〇九年生效之國際財務報導準則編製合併財務報告。相關新發布、修 正及修訂之準則及解釋彙列如下:

國際會計準則

理事會發布

新發布/修正/修訂準則及解釋	之生效日
國際財務報導準則第3號之修正「業務之定義」	2020年1月1日
國際財務報導準則第9號、國際會計準則第39號及國際財務報導 準則第7號之修正「利率指標變革」	2020年1月1日
國際會計準則第1號及國際會計準則第8號之修正「重大之定義 」	2020年1月1日
國際財務報導準則第16號之修正「新型冠狀病毒肺炎相關租金 減讓」	2020年6月1日
合併公司評估適用上述新認可之國際財務報導準則,將不致對台	合併財務報告造成
重大變動。	
(二)金管會尚未認可之新發布及修訂準則及解釋	

下表彙列國際會計準則理事會(以下簡稱理事會)已發布及修訂但尚未經金管會 認可之準則及解釋:

#### 理事會發布

新發布/修正/修訂準則及解釋	之生效日
國際財務報導準則第10號及國際會計準則第28號之修正「投資 者與其關聯企業或合資間之資產出售或投入」	尚待理事會決 定
國際財務報導準則第17號「保險合約」	2023年1月1日
國際會計準則第1號之修正「將負債分類為流動或非流動」	2023年1月1日
國際會計準則第16號之修正「不動產、廠房及設備-達到預定 使用狀態前之價款」	2022年1月1日
國際會計準則第37號之修正「虧損性合約-履行合約之成本」	2022年1月1日
國際財務報導準則2018-2020週期之年度改善	2022年1月1日
國際財務報導準則第17號之修正「保險合約」	2023年1月1日
對合併公司可能攸關者如下:	

發布日	新發布或修訂準則	主要修訂內容
2020.1.23	國際會計準則第1號之修正	修正條文係為提升準則應用之一致
	「將負債分類為流動或非流	性,以協助企業判定不確定清償日之
	動」	債務或其他負債於資產負債表究竟應
		分類為流動(於或可能於一年內到期
		者)或非流動。
		修正条文亦闡明企業可能以轉換為權
		益來清償之債務之分類規定。

合併公司現正持續評估上述準則及解釋對合併公司財務狀況與經營結果之影響, 相關影響待評估完成時予以揭露。

#### 四、重大會計政策之彙總說明

(一)遵循聲明

本合併財務報告係依照證券發行人財務報告編製準則(以下簡稱「編製準則」)及 金管會認可並發布生效之國際會計準則第三十四號「期中財務報導」編製。本合併財 務報告未包括依照金管會認可並發布生效之國際財務報導準則、國際會計準則、解釋 及解釋公告(以下簡稱「金管會認可之國際財務報導準則」)所編製之整份年度合併財 務報告應揭露之全部必要資訊。

本合併財務報告所採用之重大會計政策與民國一〇八年度合併財務報告相同,相 關資訊請參閱民國一〇八年度合併財務報告附註四。 (二)合併基礎

列入本合併財務報告之子公司包含:

投資公			所	<b>持股權百分</b>	比
司名稱	子公司名稱	業務性質	109.6.30	108.12.31	108.6.30
本公司	億泰(英屬維京)公司		100 %	100 %	100 %
//	億福投資(股)公司	//	99.95 %	99.95 %	99.95 %
//	億泰高科技(越南)責任有限	漆包線及電線、纜之加工製	100 %	100 %	100 %
	公司(億泰越南)	造、買賣			
億泰(英屬維京)公司	亞億有限公司(香港亞億)	一般投資業	100 %	100 %	100 %
//	泰鉅有限公司(香港泰鉅)	//	100 %	100 %	100 %
亞億有限公司	東莞億泰電線電纜有限公司	電線、纜之加工製造、買賣	100 %	100 %	100 %
	(東莞億泰)				
泰鉅有限公司	中億光電(蘇州)有限公司	光電器件、電腦連接線及相關	100 %	100 %	100 %
	(蘇州中億)	產品之製造、買賣			

(三)員工福利

期中期間之確定福利計畫退休金係採用前一年度報導日依精算決定退休金成本 率,以年初至當期期末為基礎計算,並針對該結束日後之重大市場波動,及重大縮 減、清償或其他重大一次性事項加以調整。

(四)所得税

合併公司係依國際會計準則公報第三十四號「期中財務報導」第B12段規定衡量 及揭露期中期間之所得稅費用。

所得稅費用係以期中報導期間之稅前淨利乘以管理階層對於全年度預計有效稅率 之最佳估計衡量,並全數認列為當期所得稅費用。

期中期間法定所得稅率變動時,其對遞延所得稅之影響數係一次認列於該稅率變 動之期中報導期間。

所得稅費用係直接認列於權益項目或其他綜合損益項目者,係就相關資產及負債 於財務報導目的之帳面金額與其課稅基礎之暫時性差異,以預期實現或清償時之適用 稅率予以衡量。

五、重大會計判斷、估計及假設不確定性之主要來源

管理階層依編製準則及金管會認可之國際會計準則第三十四號「期中財務報導」編製 本合併財務報告時,必須作出判斷、估計及假設,其將對會計政策之採用及資產、負債、 收益及費用之報導金額有所影響。實際結果可能與估計存有差異。

編製合併財務報告時,管理階層於採用合併公司會計政策時所作之重大判斷以及估計 不確定性之主要來源與民國一〇八年度合併財務報告附註五一致。

新冠病毒疫情爆發未使合併公司所作之會計估計受到重大影響,因此本期相關會計估 計之假設及不確定性尚未具有重大調整之重大風險。

#### 六、重要會計項目之說明

除下列所述外,本合併財務報告重要會計科目之說明與民國一〇八年度合併財務報告 尚無重大差異,相關資訊請參閱民國一〇八年度合併財務報告附註六。

(一)現金及約當現金

		109.6.30	108.12.31	108.6.30
現金、支票及活期存款	\$	279,888	180,737	115,165
定期存款		37,881		
合併現金流量表所列之				
現金及約當現金	\$_	317,769	180,737	115,165
(二)透過損益按公允價值衡量之金融工具	-			
		109.6.30	108.12.31	108.6.30
強制透過損益按公允價值衡量之	-			
金融資產:				
遠期外匯合約	\$	-	-	4,206
匯率選擇權合約		8,516	-	-
基金投資		26,768	24,232	108,050
期 貨			1,566	<u> </u>
合 計	<b>\$</b> _	35,284	25,798	112,256
透過損益按公允價值衡量之金融	k			
負債:				
遠期外匯合約	\$	1,694	11,892	-
期 貨		<b>_</b>	2,539	1,547
合 計	\$_	1,694	14,431	1,547

1.上列與金融工具相關之信用、貨幣及利率暴險請詳附註六(廿一)。

2.從事衍生金融工具交易係用以規避以外幣計價之淨資產或淨負債因匯率波動所產生 之風險,以及生產原料因國際銅價波動所產生之風險,合併公司未適用避險會計列 報為透過損益按公允價值衡量之金融資產及負債之衍生工具明細如下: 遠期外匯合約:

	金融商品	名目本金(千元)	幣別	約定匯率	到期日
109.06.30	預購遠期外匯	USD7,958	USD/TWD	29.676~29.98	109.07.08~109.09.30
108.12.31	預購遠期外匯	USD16,988	USD/TWD	29.815~31.155	109.01.10~109.06.22
108.06.30	預購遠期外匯	USD15,689	USD/TWD	30.448~31.226	108.07.17~108.12.20

期貨契約交易:

		未平倉·	部位	_	
	買/賣方	契約數	交易價格	契約保證金	公平價值
108.12.31	買方	175噸	USD5,871元/噸	\$ <u>6,351</u>	1,566
//	賣方	400噸	USD5,924元/噸~	\$ <u>14,516</u>	(2,539)
			USD6,008元/噸		
108.06.30	買方	1,225噸	USD5,900元/噸~	\$ <u>350</u>	<u>(1,547</u> )
			USD6,212元/噸		

匯率選擇權合約:

 交易種類 買/賣方 合約金額(千元)
 支付之權利金
 公平價值
 到期日

 109.06.30
 買權
 買方
 USD4,526元
 \$\_\_\_\_\_\_63
 109.10.23~109.12.01

(1)合併公司於民國一〇九年及一〇八年一月一日至六月三十日從事衍生金融工具產 生之評價淨損益,請詳附註六(二十)。

(2)截至民國一〇九年六月三十日、一〇八年十二月三十一日及六月三十日止,合併 公司上列金融資產未有提供作質押擔保之情形。

(三)透過其他綜合損益按公允價值衡量之金融資產

	109.6.30	108.12.31	108.6.30
透過其他綜合損益按公允價值衡			
量之權益工具:			
國內非上市(櫃)公司股票 \$	S		-

100 ( 00

400 40 04

400 600

- 合併公司持有該等權益工具投資為長期策略性投資且非為交易目的所持有,故已指 定為透過其他綜合損益按公允價值衡量。
- 2.建業創業投資股份有限公司於民國一〇七年度經股東會決議解散,並於民國一〇八年二月一日完成清算程序。另,合併公司因而於民國一〇七年十二月三十一日獲配股利229千元;且民國一〇八年度已完成清算,故將累積損失自其他權益結轉至累計虧損。
- 3.截至民國一○九年六月三十日、一○八年十二月三十一日及六月三十日止,上述之 金融資產均未有提供作質押擔保之情形。

(四)應收票據及應收帳款

	1	109.6.30		108.6.30
應收票據	\$	46,752	75,807	98,006
應收帳款		378,883	354,548	471,337
減:備抵損失		(59,454)	(60,651)	(53,201)
合 計	\$	366,181	369,704	516,142

合併公司針對所有應收票據及應收帳款採用簡化作法估計預期信用損失,亦即使 用存續期間預期信用損失衡量,合併公司係依個別客戶歷史信用損失經驗估計存續期 間預期信用損失,並已納入前瞻性資訊,包括總體經濟及相關產業資訊。合併公司應 收票據及應收帳款之預期信用損失情形如下:

		109.6.30	
	應收票據及	加權平均預期	備抵存續預期
未逾期	<u>帳款帳面金額</u> \$ 346.278	<u>信用損失率</u>	預期信用損失
	•	0%~10%	-
逾期30天以下	51	0%~10%	-
逾期31~90天	6,256	0%~10%	-
逾期91~180天	4,701	0%~21%	4,632
逾期一年以上	68,349	0%~100%	54,822
合 計	\$ <u>425,635</u>		59,454
		108.12.31	
	應收票據及	加權平均預期	備抵存續預期
未逾期	<u>帳款帳面金額</u>	<u>信用損失率</u>	預期信用損失
	\$ 332,214	0%~10%	192
逾期30天以下	8,389	0%~10%	326
逾期31~90天	1,141	0%~10%	20
逾期91~180天	22,359	0%~21%	4,709
逾期181~365天	5,532	0%~36%	2,011
逾期一年以上	60,720	0%~100%	53,393
合 計	\$ <u>430,355</u>		60,651
		108.6.30	
	應收票據及	加權平均預期	備抵存續預期
+ \_ +11	<u>帳款帳面金額</u>	信用損失率	預期信用損失
未逾期	\$ 507,640	0%~10%	18
逾期31~90天	7,980	0%~10%	424
逾期181~365天	2,592	0%~10%	2,592
逾期一年以上	51,131	0%~100%	50,167
合 計	\$ <u>569,343</u>		53,201

合併公司應收票據及應收帳款之備抵損失變動表如下:

	109年1	月至6月	<u>108年1月至6月</u>
期初餘額	\$	60,651	53,396
外幣換算損益	<u> </u>	(1,197)	(195)
期末餘額	\$	59,454	53,201

(五)其他金融資產一流動

	109.6.30		108.12.31	108.6.30	
受限制銀行存款	\$	46,520	94,876	110,660	
存出保證金		52,072	39,799	19,893	
其 他		2,485	3,875	21,335	
	\$	<u>101,077</u>	138,550	151,888	

合併公司民國一〇九年六月三十日、一〇八年十二月三十一日及六月三十日皆無 已逾期但未減損之金融資產。合併公司持有之受限制銀行存款作為長、短期借款及融 資擔保之明細,請詳附註八。

(六)存 貨

	1	109.6.30		108.6.30	
原 料	\$	226,537	272,237	217,779	
在製品		326,737	328,822	387,534	
製成品		333,730	344,820	374,209	
商品	<u> </u>	96,360	146,428	92,716	
	\$	983,364	1,092,307	1,072,238	

合併公司民國一〇九年及一〇八年四月一日至六月三十日及一〇九年及一〇八年 一月一日至六月三十日因存貨回升至淨變現價值認列之回升利益分別為15,467千元、 7,725千元、5,294千元及14,306千元,民國一〇九年及一〇八年一月一日至六月三十日 存貨跌價損失回升利益,係因出售廢線料所致。

截至民國一〇九年六月三十日、一〇八年十二月三十一日及六月三十日止,合併公司之存貨均未有提供作質押擔保之情形。

(七)不動產、廠房及設備

合併公司不動產、廠房及設備之成本及累計折舊變動明細如下:

		土地	房屋及 建 築	機器設備	租賃改 良及其 他設備	在建工 程及待 驗設備	總計
成本或認定成本:				122 00 02 (74)			***C* 17
民國109年1月1日餘額	\$	455,437	383,752	375,316	118,522	5,559	1,338,586
增 添		-	1,014	7,726	5,842	5,774	20,356
處分及報廢		-	-	-	(2,525)	-	(2,525)
重分類		-	-	3,311	481	(3,792)	-
匯率變動之影響	_	-	(5,570)	(2,708)	(1,502)		(9,780)
民國109年6月30日餘額	\$_	455,437	379,196	383,645	120,818	7,541	1,346,637
民國108年1月1日餘額	\$	413,386	379,146	368,622	115,558	8,420	1,285,132
增 添		42,051	-	1,942	3,989	2,032	50,014
處分及報廢		-	-	-	(201)	-	(201)
重分類		-	-	3,025	604	(3,629)	-
匯率變動之影響			810	(3,496)	383	(33)	(2,336)
民國108年6月30日餘額	\$_	455,437	379,956	370,093	120,333	6,790	1,332,609
累計折舊及減損損失:							
民國109年1月1日餘額	\$	-	215,549	291,055	83,927	-	590,531
本年度折舊		-	5,242	9,622	5,125	-	19,989
處分及報廢		-	-	-	(2,270)	-	(2,270)
匯率變動之影響	_	-	(4,070)	(2,605)	(1,342)		(8,017)
民國109年6月30日餘額	\$_		216,721	298,072	85,440		600,233
民國108年1月1日餘額	\$	-	209,801	274,472	84,800	-	569,073
本年度折舊		-	5,300	10,108	3,444	-	18,852
處分及報廢		-	-	-	(168)	-	(168)
匯率變動之影響	_		821	(3,294)	384		(2,089)
民國108年6月30日餘額	\$_		215,922	281,286	<u> </u>		585,668
帳面價值:							
民國109年1月1日	\$_	455,437	168,203	84,261	34,595	5,559	748,055
民國109年6月30日	\$_	455,437	162,475	85,573	35,378	7,541	746,404
民國108年1月1日	\$_	413,386	169,345	94,150	30,758	8,420	716,059
民國108年6月30日	\$_	455,437	164,034	88,807	31,873	6,790	746,941

<sup>1.</sup>合併公司座落於中壢市大崙段內厝子小段第77號,面積0.0747公頃之土地,帳面價 值為7,000千元,因地目為田地,尚未申請變更使用,故仍未將所有權人由第三人變 更為合併公司,惟於民國九十七年十二月二十二日已將所有權人由第三人先行變更 為本公司總裁,合併公司並與登記之所有權人簽訂協議書,述明該土地之一切權利 義務均屬合併公司所有,目前該土地已供合併公司營業使用,並列於土地資產項 下。

- 2.合併公司108年度添購中壢大享段第289號及290號之土地,帳面價值為42,051千元,因地目為農地,尚未申請變更使用,故由董事長代表合併公司與對方簽約。截至本合併財務報告日止,仍未將所有權人由董事長變更為合併公司,故土地所有權尚未移轉至合併公司。而合併公司已與董事長簽訂協議書,述明該土地之一切權利義務均屬合併公司所有,故列於合併公司土地資產項下。
- 3.截至民國一〇九年六月三十日、一〇八年十二月三十一日及六月三十日止,合併公司部份不動產、廠房及設備業已提供作為長、短期借款及融資額度之擔保,請詳附註八。
- (八)使用權資產

合併公司承租土地及建築物之成本、折舊,其變動明細如下:

	土	地
使用權資產成本:		
民國109年1月1日餘額	\$	46,393
租金變動數		(165)
匯率影響數		(960)
民國109年6月30日餘額	\$	45,268
民國108年1月1日餘額(即期末餘額)	\$	32,659
使用權資產之累計折舊:		
民國109年1月1日餘額	\$	4,608
提列折舊		4,349
匯率影響數		(83)
民國109年6月30日餘額	<b>\$</b>	8,874
民國108年1月1日餘額	\$	-
提列折舊		2,329
匯率影響數		142
民國108年6月30日餘額	\$	2,471
帳面金額:		_
民國109年1月1日	\$	41,785
民國109年6月30日	\$	36,394
民國108年1月1日	\$	32,659
民國108年6月30日	\$	30,188

(九)投資性不動產及其他資產

投資性不動產包含合併公司所持有之自有資產、以營業租賃出租予第三方之辦公 大樓及表彰租賃權利之使用權資產。出租之投資性不動產其原始不可取消期間為五至 十年,部份租賃合約約定承租人於屆滿時具有延長期間選擇權。

合併公司投資性不動產之明細如下:

	109.6.30	108.12.31	108.6.30
使用權資產	\$ <u>20,894</u>	21,680	22,136

- 1.合併公司之投資性不動產於民國一〇九年及一〇八年一月一日至六月三十日間均無 重大增添、處分、減損之提列或迴轉之情形,本期折舊金額為436千元,其他相關 資訊請參閱民國一〇八年度合併財務報告附註六(九)。
- 2.合併公司所持有上列使用權資產,係以前年度應收帳款債務人以該資產抵償其債務,惟受越南國家法令限制,無法變更權利人為億泰越南,故協議由第三人持有,並由億泰越南與第三人簽訂協議書,述明該資產之一切權利義務均屬億泰越南所有。
- 3.合併公司於民國一〇四年度為取得廣東省佛山市南海區里水鎮東部工業園區16個單位商品房而預付房地款人民幣21,724千元(新台幣91,067千元),帳列其他非流動資產項下;該等資產預計作為未來出租及賺取增值利益用途;惟該不動產開發商延遲交屋,合併公司已提起訴訟,民國一〇八年一月十八日經中國人民法院判為合併公司勝訴,該不動產開發商不服法院判決而提起上訴;民國一〇八年十月二十八日二審判決維持原判,該不動產開發商須履行給付合約約定之逾期交屋違約金,而截至本合併財務報告日止,合併公司尚未收回該賠償款,且尚未完成過戶程序。
- 4.合併公司之投資性不動產公允價值與民國一〇八年度合併財務報告附註六(九)所揭 露資訊無重大差異。
- (十)短期借款

	1	09.6.30	108.12.31	108.6.30
信用借款	\$	308,000	124,789	235,064
信用狀借款	·	386,988	511,637	565,730
合 計	\$	<u>694,988</u>	636,426	800,794
尚未使用額度	\$	<u>918,947</u>	1,166,338	1,226,100
期末利率區間	1.1	9%~2.96%	1.47%~2.88%	1.57%~3.72%

合併公司以資產設定抵質押供銀行借款之擔保情形請詳附註八。

(十一)長期借款

合併公司長期借款之明細如下:

	1	09.6.30	108.12.31	108.6.30
抵押銀行借款	\$	130,000	130,000	130,000
期末利率區間		1.45%	1.73%	1.73%

合併公司以資產設定抵質押供銀行借款之擔保情形請詳附註八。另,合併公司向金融機構借款,係由本公司董事長及主要股東擔任保證人,請詳附註七。

2.上述借款於民國一〇八年度進行換約,換約後到期日為民國一一〇年十二月二十五日,到期一次償還。

(十二)租賃負債

合併公司租賃負債之帳面金額如下:

	10	9.6.30	108.12.31	108.6.30	
流動	\$	2,119	3,152	3,104	
非流動	\$	1,480	2,180	2,099	

到期分析請詳附註六(廿一)。

租賃認列於損益之金額如下:

109年4月至6月	108年4月至6月	109年1月至6月	108年1月至6月
租賃負債之利息 \$18 費用	24	38	51
短期租賃之費用 \$25	57	33	251
認列於現金流量表之金額如下:			
		100年1日至6日	108年1日至6日

租賃之現金流出總額

1	<u>09年1月至6月</u>	108年1月至6月
\$	1,639	1,835

(十三)員工福利

1.確定福利計畫

因前一年度報導日後未發生重大市場波動、及重大縮減、清償或其他重大一次 性事項,故合併公司採用民國一〇八年及一〇七年十二月三十一日精算決定之退休 金成本衡量及揭露期中期間之退休金成本。

合併公司列報為費用明細如下:

	109年4月至6月	108年4月至6月	109年1月至6月	108年1月至6月
營業成本	\$ 59	1,386	113	1,425
推銷費用	10	1,505	19	1,510
管理費用	-	9,132	-	9,140
研究發展費用	4	<u>    1</u>	9	3
合 計	\$ <u>73</u>	12,024	141	12,078

2.確定提撥計畫

國內合併公司之確定提撥計畫係依勞工退休金條例之規定,依勞工每月工資6% 之提繳率,提撥至勞工保險局之勞工退休金個人專戶。在此計畫下國內合併公司提 撥固定金額至勞工保險局後,即無支付額外金額之法定或推定義務。另,列入合併 財務報告編製主體之其他國外子公司,則依各該公司註冊國之勞動法提撥退休金, 並以當期應提撥之退休金數額認列。

合併公司民國一〇九年及一〇八年四月一日至六月三十日及一〇九年及一〇八 年一月一日至六月三十日於上述確定提撥退休金辦法下之退休金費用分別為1,315千 元、1,314千元、2,613千元及2,759千元,已提撥至勞工保險局。

(十四)所得税

1.合併公司所得稅費用明細如下:

當期所得稅	<u>109年4月至6月</u> \$	<u>108年4月至6月</u> (7)	<u>109年1月至6月</u> 	<u>108年1月至6月</u> <u>361</u>
<ol> <li>2.合併公司民國一〇 得稅費用。</li> </ol>	)九年及一〇八年·	一月一日至六月.	三十日均無直接:	認列於權益之所
3.合併公司認列於其	他綜合損益之所往	导税費用(利益)明	月細如下:	
後續可能重分類至		108年4月至6月	_109年1月至6月	_108年1月至6月

損益之項目: 國外營運機構財 務報表換算之 兌換差額 \$\_\_\_\_\_\_75 \_\_\_\_\_75 \_\_\_\_(1,331) \_\_\_\_\_252

4.截至民國一〇九年六月三十日止,本公司及億福投資營利事業所得稅結算申報均已 奉稽徵機關核定至民國一〇七年度。

(十五)資本及其他權益

除下列所述外,合併公司於民國一〇九年及一〇八年一月一日至六月三十日間資本及其他權益無重大變動,相關資訊請參閱民國一〇八年度合併財務報告附註六(十六)。

1.保留盈餘

依本公司章程規定,年度總決算如有盈餘,應先提繳稅款,彌補以往年度虧 損,次提百分之十法定盈餘公積,但法定盈餘公積已達本公司資本額時,不在此 限,另視公司營運需要及法令規定提列或迴轉特別盈餘公積。

本公司之股利政策採剩餘股利政策,視公司目前及未來之投資環境、資金需求、國內外競爭狀況及資本預算等因素,兼顧股東利益、平衡股利及公司長期財務 規劃等,每年依法由董事會擬具分配案,提報股東會決議。

2.盈餘分配

本公司分別於民國一〇八年六月十七日及一〇七年六月四日經股東常會決議民 國一〇七年度及一〇六年度盈餘分配,民國一〇七年度及一〇六年度皆為累積虧 損,故皆不擬進行盈餘分配,上述相關資訊可至公開資訊觀測站等管道查詢之。 3.庫藏股票

本公司民國一〇九年六月三十日、一〇八年十二月三十一日及六月三十日庫藏 股票餘額均為85,077千元,係本公司之子公司億福投資於民國九十年十一月公司法 修正以前陸續取得本公司之股票,持有股份共計4,655千股,截至民國一〇九年六月 三十日止均尚未出售,民國一〇九年六月三十日、一〇八年十二月三十一日及六月 三十日每股市價分別為4.50元、4.86元及4.52千元。截至民國一〇九年六月三十日、 一〇八年十二月三十一日及六月三十日止,相關股份市價與取得成本之差異分別為 (64,177)千元、(62,501)千元及(64,084)千元。

(十六)每股盈餘(虧損)

民國一〇九年及一〇八年一月一日至六月三十日合併公司計算基本每股盈餘(虧 損)之基礎如下:

1.歸屬於本公司普通股權益持有人之淨利(損)

2.普通股加權平均流通在外股數

	109年4月至6月	108年4月至6月	109年1月至6月	108年1月至6月
期初流通在外普通股	194,149	194,149	194,149	194,149
(等於期末)				
庫藏股之影響	(4,655)	(4,655)	(4,655)	(4,655)
普通股加權平均流通				
在外股數	189,494	189,494	189,494	189,494
基本每股盈餘(虧				
損)(元)	\$ <u>0.08</u>	(0.06)	<u>(0.01</u> )	<u>(0.04</u> )

(十七)客户合約之收入

1.收入之細分

	109年4月至6月	108年4月至6月	109年1月至6月	108年1月至6月
<u>主要地區市場</u>				
臺灣	\$ 684,311	690,332	1,273,016	1,267,048
越 南	9,139	60,696	39,023	99,903
	\$ <u>693,450</u>	751,028	1,312,039	1,366,951
主要產品/服務線				
電力電纜	\$ 585,351	649,966	1,118,891	1,185,129
光纖電纜	78,814	29,129	119,697	63,097
通信電纜	14,009	42,969	40,689	73,862
其 他	15,276	28,964	32,762	44,863
	\$ <u>693,450</u>	751,028	1,312,039	<u>1,366,951</u>
2.合約餘額				

	1	109.6.30	108.12.31	108.6.30	
應收帳款及票據	\$	425,635	430,355	569,343	
減:備抵損失		(59,454)	(60,651)	(53,201)	
合 計	\$	366,181	369,704	516,142	
	1	109.6.30	108.12.31	108.6.30	
合約負債	\$	6,607	5,908	13,536	

(1)應收帳款及票據及其減損之揭露請詳附註六(四)。

- (2)合約負債主要係合併公司依合約預收客戶款項,將於移轉商品予客戶時認列收入,民國一○九年及一○八年一月一日合約負債期初餘額於民國一○九年及一○八年一月一日至六月三十日認列為收入金額分別為437千元及14,969千元。另,上列民國一○九年及一○八年六月三十日之合約負債原始預期存續期間為一年以內,故未揭露尚未履行之履約義務的剩餘存續期間。
- (十八)員工及董事、監察人酬勞

依本公司章程規定,公司年度如有獲利,應提撥百分之三為員工酬勞及不高於百 分之二為董監事酬勞。但公司尚有累積虧損時,應預先保留彌補數額,並列報為該段 期間之營業成本及營業費用。

本公司截至民國一〇九年及一〇八年六月三十日止為累積虧損,故並未估列及揭 露相關員工及董事、監察人酬勞。若次年度實際分派金額與估列數有差異時,則依會 計估計變動處理,並將該差異認列為次年度損益。

本公司民國一〇八年度及一〇七年度皆為累積虧損,故並未估列及揭露相關員工 及董事、監察人酬勞,相關資訊可至公開資訊觀測站查詢。

(十九)其他收入

合併公司其他收入明細如下:

	_109年4月至6月_	108年4月至6月	109年1月至6月	108年1月至6月	
利息收入	\$ 465	1,494	1,458	4,207	
其 他	971	556	4,710	1,906	
	\$ <u>1,436</u>	2,050	6,168	6,113	

# (二十)其他利益及損失

合併公司其他利益及損失明細如下:

	109年4月至6月	108年4月至6月	109年1月至6月	108年1月至6月
处分不動產、廠房及				
設備利益(損失)	\$ (6)	(5)	240	(23)
透過損益按公允價值				
衡量之金融資產及				
負債評價淨利益				
(損失)	(4,596)	(2,539)	(433)	18,457
外幣兌換利益(損失)	8,692	(7,082)	3,396	(8,565)
淨額				
其 他	(29)	(64)	(254)	(1,210)
	\$ <u>4,061</u>	(9,690)	2,949	8,659

(廿一)金融工具

除下列所述外,合併公司金融工具之公允價值及因金融工具而暴露於信用風險、 流動性風險及市場風險之情形無重大變動,相關資訊請參閱民國一〇八年度合併財務 報告附註六(廿二)。

1.信用風險

合併公司之信用風險主要受各債權人信貸特質的影響,客戶經營所在行業亦對 信貸風險造成影響。截至民國一〇九年六月三十日、一〇八年十二月三十一日及六 月三十日止,合併公司之應收帳款總額來自前十大銷貨客戶之佔比分別為43%、 50%及58%。 2.流動性風險

			合 約			
	州	面金額	現金流量	1年以內	1~5年	5年以上
109年6月30日						
非衍生金融负债						
長短期借款	\$	824,988	831,544	699,659	131,885	-
應付票據及帳款		343,366	343,366	343,366	-	-
租賃負債(含非流動)		3,599	4,316	2,157	179	1,980
其他流動負債		23,312	23,312	23,312	-	-
衍生金融工具						
流 出		1,694	363,289	363,289	-	-
流 入		(8,516)	(370,111)	(370,111)		<u> </u>
	\$ <u>1</u>	,188,443	<u>1,195,716</u>	<u>1,061,672</u>	132,064	1,980
108年12月31日						
非衍生金融負債						
長短期借款	\$	766,426	773,106	640,857	132,249	-
應付票據及帳款		408,038	408,038	408,038	-	-
租賃負債(含非流動)		5,332	7,000	3,283	756	2,961
其他流動負債		20,404	20,404	20,404	-	-
衍生金融工具						
流 出		14,431	520,706	520,706	-	-
流 入	_	(1,566)	(507,841)	(507,841)		
	\$ <u>1</u>	,213,065	<u>1,221,413</u>	<u>1,085,447</u>	133,005	2,961
108年6月30日						
非衍生金融负债						
長短期借款	\$	930,794	939,038	807,913	131,125	-
應付票據及帳款		353,708	353,708	353,708	-	-
租賃負債(含非流動)		5,203	5,280	3,168	2,112	-
其他流動負債		26,624	26,624	26,624	-	-
衍生金融工具						
流 出		1,547	480,938	480,938	-	-
流 入	_	(4,206)	(483,597)	(483,597)		
	\$ <u>1</u>	,313,670	<u>1,321,991</u>	1,188,754	133,237	

-

合併公司並不預期到期日分析之現金流量發生時點會顯著提早,或實際金額會 有顯著不同。

上列遠匯合約資訊係為各報表日未結清交易之帳面值,其操作之部位、名目本 金及到期日等相關說明請詳六(二)。

#### 3.市場風險

(1)匯率風險

合併公司暴露於重大外幣匯率風險之金融資產及負債如下:

		109.6.30			1	108.12.31			108.6.30		
		外	幣	匯率	台幣	外幣	匯率	台幣	外幣	匯率	台幣
金融資產											
貨幣性1	<u>頁目</u>										
美	£	\$ 3	,563	29.650	105,643	4,456	30.10	134,126	2,606	31.07	80,968
金融負債											
貨幣性」	<u>頁目</u>										
美	金	13	,400	29.65	397,310	18,459	30.10	555,616	18,586	31.07	577,467

合併公司之匯率風險主要來自以外幣計價之現金及約當現金、應收帳款及其 他應收款、借款、應付帳款及其他應付款等,於換算時產生外幣兌換損益。上列 各項外幣匯率於民國一〇九年及一〇八年六月三十日貶值或升值1%,而其他所有 因素維持不變之情況下,民國一〇九年及一〇八年一月一日至六月三十日之稅前 淨利(損)將分別減少或增加2,917千元及增加或減少4,965千元。兩期分析係採用相 同基礎。

由於合併公司功能性貨幣種類繁多,故採彙整方式揭露貨幣性項目之兌換損益資訊,民國一〇九年及一〇八年一月一日至六月三十日外幣兌換利益(損失)淨額(含已實現及未實現)分別為3,396千元及(8,565)千元。

4.利率風險

合併公司之金融資產及金融負債利率暴險於本附註之流動性風險管理中說明。

下列敏感度分析係依衍生及非衍生工具於報導日之利率暴險而決定。對於浮動 利率負債,其分析方式係假設報導日流通在外之負債金額於整年度皆流通在外。合 併公司內部向主要管理階層報告利率時所使用之變動率為利率增加或減少一碼,此 亦代表管理階層對利率之合理可能變動範圍之評估。

若利率增加或減少一碼,在所有其他變數維持不變之情況下,合併公司民國一 〇九年及一〇八年一月一日至六月三十日之淨利(損)將減少或增加513千元及減少 或增加855千元,主因係合併公司之變動利率借款與銀行存款。 5.公允價值資訊

(1)金融工具之種類及公允價值

合併公司金融資產及金融負債之帳面金額及公允價值(包括公允價值等級資 訊,但非按公允價值衡量金融工具之帳面金額為公允價值之合理近似值者,及於 活絡市場無報價且公允價值無法可靠衡量之權益工具投資,依規定無須揭露公允 價值資訊)列示如下:

			109.6.30		
			公允		
_帳	面金額	第一級	第二級	第三級	_合計_
\$ <u></u>	35,284	<u> </u>	8,516	26,768	35,284
\$	317,769				
	366,181				
	101,077				
<b>\$</b>	785,027				
_	ż				
<b>\$</b>	1,694	-		1,694	1,694
\$	824,988				
	343,366				
	3,599				
\$					
			108.12.31		
			公允	賈值	
_帳	面金額	第一級	第二級	第三級	合計
<b>•</b>					
\$_	25,798		1,566	24,232	25,798
	\$\$ \$\$ \$\$	\$ 317,769 366,181 <u>101,077</u> \$ 785,027 \$ <u>1,694</u> \$ 824,988 343,366 3,599 <u>38,326</u> \$ <u>1,210,279</u> <u>帳面金額</u>	\$	公允人         帳面金額       第一級       第二級         \$ 35,284       -       8,516         \$ 317,769       366,181       101,077         \$ 317,769       366,181       101,077         \$ 785,027       -       -         \$ 1,694       -       -         \$ 824,988       343,366       3,599         38,326       \$ 1,210,279       108.12.31          - $\Delta 2 \Lambda$ *       第一級	公允價值         帳面金額       第一級       第二級       第三級         \$_35,284

			108.12.31		
			公允	價值	
护蝣始出上十位电上人司	_ 帳面金額	第一級	第二級	第三級	合計
按攤銷後成本衡量之金融					
資產	<b>• • • • • • • • • •</b>				
現金及約當現金	\$ 180,737				
應收票據及帳款淨額	369,704				
其他金融資產	138,550				
小計	\$ <u>688,991</u>				
透過損益按公允價值衡量					
之金融負債					
衍生金融負債	\$ <u>14,431</u>		2,539	11,892	14,431
按攤銷後成本衡量之金融					
負債					
銀行借款	\$ 766,426				
應付票據及帳款	408,038				
租賃負債一含非流動	5,332				
其他金融負債	39,819				
小計	\$ <u>1,219,615</u>				
			100 ( 20		
			108.6.30 公允·	<i>価 は</i>	
	帳面金額	第一級	第二級	第三級	 合 計
透過損益按公允價值衡量	IN W LE W				<u> </u>
之金融資產					
強制透過損益按公允價	\$ <u>112,256</u>	-	-	112,256	112,256
值衡量之非衍生金融					
資產					
按攤銷後成本衡量之金融					
資產					
現金及約當現金	\$ 115,165				
應收票據及帳款淨額	516,142				
其他金融資產	<u>151,888</u>				
小 計	<u> </u>				
小 可透過損益按公允價值衡量	φ <u>/03,173</u>				
这题預 型 按 公 九 偵 值 供 重 之 金 融 負 債					
之並 融員價 衍生金融負債	Ф 1 <i>ЕА</i> Я		1 5 4 7		1 5 4 7
71 生金融員俱 按攤銷後成本衡量之金融	\$ <u>1,547</u>		<u> </u>		<u> </u>
負債	ф. 020 <del>7</del> 0 (				
銀行借款	\$ 930,794				
應付票據及帳款	353,708				
租賃負債一含非流動	5,203				
其他金融負債	40,451				
小計	\$ <u>1,330,156</u>				

(2)按公允價值衡量金融工具之公允價值評價技術

A.非衍生金融工具

金融工具如有活絡市場公開報價時,則以活絡市場之公開報價為公允價值。

若能及時且經常自交易所、經紀商、承銷商、產業公會、訂價服務機構或主 管機關取得金融工具之公開報價,且該價格代表實際且經常發生之公平市場交易 者,則該金融工具有活絡市場公開報價。如上述條件並未達成,則該市場視為不 活絡。一般而言,買賣價差甚大、買賣價差顯著增加或交易量甚少,皆為不活絡 市場之指標。

合併公司持有之金融工具依其決定公允價值所採用之評價來源區分如下:

- ●具活絡市場之金融工具:其公允價值係參照市場報價決定者。
- 無活絡市場之金融工具:公允價值係以評價技術或參考交易對手報價取得。
   透過評價技術所取得之公允價值可參照其他實質上條件及特性相似之公允價值之現時公允價值、現金流量折現法或以其他評價技術,包括以合併資產負債表日可取得之市場資訊運用模型計算而得。

B.衍生金融工具

係根據廣為市場使用者所接受之評價模型評價,例如折現法及選擇權定價 模型。遠期外匯合約通常係根據目前之遠期匯率評價。

(3) 第三等級之變動明細表

合併公司民國一○九年及一○八年一月一日至六月三十日公允價值衡量屬第 三級者,係透過損益按公允價值衡量之金融資產及金融負債其變動如下:

	109年4,	月至6月	108年4月至6月	109年1月至6月	108年1月至6月
期初餘額	\$	37,807	111,513	12,340	134,133
認列於損益		(4,509)	6,487	(38)	11,376
購買/處分/清償		(8,224)	(5,744)	12,772	(33,253)
期末餘額	\$	25,074	112,256	25,074	112,256

(4)合併公司公允價值衡量歸類為第三等級之金融工具,係採第三方定價資訊為其公 允價值,由於決定公允價值之不可觀察輸入值非合併公司於衡量公允價值時所建 立,故不擬揭露重大不可觀察輸入值之量化資訊及其敏感度分析。

(廿二)財務風險管理

合併公司財務風險管理目標及政策與民國一○八年度合併財務報告附註六(廿三) 所揭露者無重大變動。

(廿三)資本管理

合併公司之資本管理目標、政策及程序與民國一〇八年度合併財務報告所揭露者 一致;另作為資本管理之項目之彙總量化資料與民國一〇八年度合併財務報告所揭露 者亦無重大變動。相關資訊請參閱民國一〇八年度合併財務報告附註六(廿四)。

(廿四)非現金交易之投資及籌資活動

合併公司於民國一○九年一月一日至六月三十日之非現金交易投資及籌資活動之 調節如下表:

1.來自籌資活動之負債調節如下表:

		109.1.1	現金流量	其	他	109.6.30
短期借款	\$	636,426	58,562		-	694,988
存入保證金		1,710	645		-	2,355
租賃負債		5,332	(1,606)		(127)	3,599
來自籌資活動之負債總額	\$_	643,468	57,601		<u>(127</u> )	700,942
		108.1.1	現金流量	其	他	108.6.30
短期借款	\$	<b>108.1.1</b> 951,344	<u>現金流量</u> (150,550)	<u></u>	<u>他</u> -	<b>108.6.30</b> 800,794
短期借款 存入保證金	\$			<u> </u>	 - -	
	\$	951,344	(150,550)	<u></u>	<u>他</u> - - 51	800,794

2.合併公司民國一〇九年及一〇八年一月一日至六月三十日無非現金交易之投資。

七、關係人交易

(一)母公司與最終控制者

本公司為本公司及本公司之子公司之最終控制者。

(二)關係人名稱及關係

於本合併財務報告之涵蓋期間內與合併公司有交易之關係人如下:

關係人名稱	與合併公司之關係
張明泉	本公司之總裁
王銀河	本公司之董事長
張愛慧	本公司之監察人
張愛芬	本公司之總經理(民國一○八年八月三十一日卸任)
張程浩	本公司之副總經理
簡 毅	本公司之副總經理

(三)主要管理階層人員交易

1.關係人提供借款保證

截至民國一〇九年六月三十日、一〇八年十二月三十一日及六月三十日止,合併公司向金融機構取得長短期借款餘額合計分別為824,988千元、766,426千元及 930,794千元,係由張明泉、王銀河及張愛慧提供連帶背書保證。 2.主要管理人員交易

合併公司主要管理人員報酬包括:

	109年4月至6月	108年4月至6月	109年1月至6月	108年1月至6月
短期員工福利	\$ 4,194	6,090	11,521	16,014
退職後福利	-	63	-	251
離職福利	-	-	-	-
員工紅利	-	-	-	-
股份基礎給付	<u> </u>		<b>-</b>	
	\$ <u>4,194</u>	6,153	<u> </u>	16,265

上述金額尚不包含配車及座車租金,截至民國一〇九年及一〇八年一月一日至 六月三十日之配車分別為9部及10部,原始成本合計分別為22,744千元及26,553千 元。

3.租金支出

合併公司向張愛芬承租辦公場所,保證金為人民幣50千元,租期為三年,租金 為一次性支付,產生之租金支出及預付租金(帳列使用權資產項下)如下:

交易	金額	預付租金			
109年1月至6月	108年1月至6月	109.6.30	108.12.31	108.6.30	
\$ <u>2,044</u>	2,189	10,363	12,761	2,244	

(四)其 他

合併公司之部分固定資產係以本公司董事長及總裁名義持有,相關說明請詳附註 六(七)。

八、質押之資產

合併公司提供抵質押擔保之資產帳面價值明細如下:

資產名稱	抵質押擔保標的	1	.09.6.30	108.12.31	108.6.30
土地	長期及短期借款	\$	413,386	413,386	413,386
建築物	長期及短期借款		95,364	117,734	122,675
受限制銀行存款(帳列其他	短期借款、銷售履約保證				
金融資產)			46,520	94,876	<u>    110,660</u>
		\$_	555,270	625,996	<u>     646,721</u>

## 九、重大或有負債及未認列之合約承諾

(一)合併公司因購買原料已開立而未使用信用狀之金額如下:

	幣別	]	109.6.30	108.12.31	108.6.30	
購買原料	NTD	\$	40,220	102,466	136,151	

(二)合併公司因購買主要原料而承諾供應商未來應購買之數量,若依期末市價估計之金額 如下:

		109.6.30		108.12.31	108.6.30
購買原料	NTD	\$	858,454	1,245,019	815,466

(三)合併公司因購料履約保證、銀行授信額度、發行商業本票及衍生性金融商品交易額度 等而開立之保證票據及Stand-by L/C之金額如下:

	幣別	 109.6.30	108.12.31	108.6.30
開立之保證票據	NTD	\$ 2,193,740	2,324,760	2,418,322

(四)合併公司因開立予客戶供作銷貨合約保證用之履約保證票據及Stand-by L/C之金額如下:

	幣別	109.6.30	108.12.31	108.6.30
销售履约保證	NTD	\$ <u>213,455</u>	<u>216,656</u>	249,698

(五)合併公司因進口關稅先放後稅而開立之保證票據之金額如下:

	幣別	1	09.6.30	108.12.31	108.6.30
進口關稅保證	NTD		<u>10,000</u>	10,000	10,000

- (六)合併公司為子公司之銀行借款提供背書保證,截至民國一○九年六月三十日、一○八年十二月三十一日及六月三十日止,合併公司提供融資背書保證之金額均為美金9,000 千元,其實際動支金額(通過金額)均為美金8.400千元。
- (七)合併公司於民國一〇四年二月與蘇州市吳中區城南街道辦事處簽訂非住宅類房屋拆遷 補償協議,政府徵收補償範圍包括預付長期租金權利(即土地使用權),依中華人民共 和國土地增值稅暫行條例(以下稱土增稅暫行條例)規定,因國家建設需要依法徵用收 回的房地產,經檢附相關文件可申請免徵土地增值稅;截至本報告日止,合併公司雖 尚未取得經當地稅務局核發適用免徵土地增值稅之核准函,惟合併公司評估其係符合 該等完稅規定,故未依土增稅暫行條例估列土地增值稅。
- (八)合併公司民國一〇四年度為取得廣東省佛山市海區里水鎮東部工業園區16個單位商品 房而預付房地款人民幣21,724千元(新台幣91,067千元),惟該不動產開發商延遲交 屋,合併公司已委請律師代理訴訟,民國一〇八年一月十八日經中國人民法院判定合 併公司勝訴,該不動產開發商不服法院判決並提出上訴;民國一〇八年十月二十八日 二審判決維持原判,且為最終審判,不動產開發商須依合約約定賠償逾期交屋違約 金,截至通過發布本合併財務報告日止,合併公司尚未收回該賠償款。

十、重大之災害損失:無。

#### 十一、重大之期後事項:無。

十二、其 他

合併公司員工福利、折舊、折耗及攤銷費用功能別彙總如下:

功能別	1	09年4月至6月		]	108年4月至6月	]
性質別	屬於營業 成 本 者	屬於營業 費 用 者	合 計	屬於營業 成 本 者	屬於營業 費 用 者	合 <b>計</b>
員工福利費用						
薪資費用	26,861	13,257	40,118	25,477	12,281	37,758
勞健保費用	2,612	776	3,388	2,401	793	3,194
退休金費用	864	524	1,388	2,264	11 <b>,074</b>	13,338
董事酬金	-	16	16	-	17	17
其他員工福利費用	1,380	363	1,743	1,328	495	1,823
折舊費用	8,845	4,116	12,961	9,078	1,862	10,940
攤銷費用	47	42	89	15	1,050	1,065

功能別	1	09年1月至6月		1	08年1月至6月	
性質別	屬於營業 成 本 者	屬於營業 費 用 者	合 計	屬於營業 _成 本 者	屬於營業 費 用 者	合計
員工福利費用						
薪資費用	52,229	29,673	81,902	47,859	28,103	75,962
勞健保費用	5,176	1,568	6,744	4,980	1,652	6,632
退休金費用	1,984	770	2,754	3,212	11,625	14,837
董事酬金	-	150	150	-	149	149
其他員工福利費用	2,636	917	3,553	2,537	1,071	3,608
折舊費用	17,683	7,091	24,774	18,199	3,420	21,619
攤銷費用	91	83	174	28	2,420	2,448

#### 十三、附註揭露事項

(一)重大交易事項相關資訊

民國一〇九年一月一日至六月三十日合併公司依證券發行人財務報告編製準則之 規定,應再揭露之重大交易事項相關資訊如下:

1.資金貸與他人:

編號	貸出資金	貸與	往来	是否 為關	本期最	期末 餘額	賃際動	利幸	资金 貸與	業務社	有短期融 通资金必	提列備 抵呆帳	擔借		封個別對象 資金貸與	资金贷典總 限額
	之公司	對象	科目	係人	高金額	(世3)	支金額	医周	性質	朱金額	要之原因	金額	名稱	價值	展額(註1)	(112)
0	本公司	他泰越南	其他應收 關係人款	是	212,100	207,550	128,322	5%	有融通资金 之必要	-	<b>营運週轉</b>	•		-	1,941,485	611,378 (112)
I	亞億	本公司	其他應收 關係人款	是	75,750	74,125	-	0%	"		答運週林	-		•	290,872	290,872 (註5)
2	秦鉅		其他愿收 關係人款	£	242,400	237,200	237,200	0,1%	"		营運週轉	-		-	292,854	292,854 (註5)

註1:對單一企業資金貸與限額不得超過該企業之質收資本額。 註2:資金貸與最高限額,以最近期財務報表股權淨值40%為限。 註3:期本餘額為董事會通過之額度。

註4:上列交易於編製合併財務報告時業已沖銷·

註5:對最終母公司之資金貸與限額及總限額不得超過貸與企業之實收資本額。

2.為他人背書保證:

4	前 背書保	被背害保	遊對象	對單一企	本期最高	期末背	實際動	以财產擔	累计背書保證金	背書保	屬母公司	属子公司	眉對大陸
	避者公			業背書保					額佔最近期財務				
3	1 司名稱	公司名稱	關係	證限額	餘額	餘額	_支金額	保證金額	報表淨值之比率	限额	背書保證	背套保證	保世
(	本公司	億泰越南	子公司	458,534	272,700	266,850	-	-	17.46 %	764,223	是	否	否

註]:對單一企業背書保證限額,以最近期財務報表股權淨值x30%為限。

註2:背書保證最高限額,以最近期財務報表股權淨值×50%為限。

期末持有有價證券情形(不包含投資子公司、關聯企業及合資權益部分):

	有價證券	與有價證券			期	末		
持有之公司	後朝及名稱	發行人之關係	帳列科目	股数(千股)	帳面金額	持股比率	市價	備註
本公司	査柒聯合貿易(股)公司	魚	造過其他綜合損益按公允償 值街量之金融資產—非流動	30	-	6,67 %	-	
億福投資	本公司	持股99.95%之 母公司	"	4,655	20,945	2,40 %	20,945	註
東莞德泰	博莳現金收益貨幣基金	無	透過損益按公允價值街量之 金融資產-流動	-	6,646	-	6,646	
束莞德泰	同利寶	"	п	-	20,122	-	20,122	

註:視同庫藏股票處理,請詳附註六(十五)。

4.累積買進或賣出同一有價證券之金額達新台幣三億元或實收資本額百分之二十以上:

單位:千元/千股

Γ		有價證券	帳列	交易		朔	期初 買入					き 出		期末		
	買、貴	種類及			關係							帳面	處分			
	之公司	名稱	科目	封象		股數	金額	股數	金額	股數	各價	成本	損益	脫數	金額	
i.	<b>针中德</b>	國標準券	透過損益按公允	-	-	-	-	159	573,438	159	573,509	573,438	71	•	•	
			價值街量之金融						(CNY133,046)		(CNY133,063)	(CNY133,046)	(CNY17)			
L			資產一流動						1							

5.取得不動產之金額達新台幣三億元或實收資本額百分之二十以上:無。

6.處分不動產之金額達新台幣三億元或實收資本額百分之二十以上:無。

7.與關係人進、銷貨之金額達新台幣一億元或實收資本額百分之二十以上者:無。

8.應收關係人款項達新台幣一億元或實收資本額百分之二十以上:

帐列應收款习	ξ.		應收關係人		逾期處收	關係人款項	惠收關係人款項	提列伪抵
之公言	〕 交易對象	<b>辅 係</b>	款項餘額	週轉半 (註1)	金額	<b>奥理方式</b>	期後收回金額	呆帳金額
本公司	億泰越南	本公司持股100%之 子公司	其他感收款141,227	-	-	-	-	-
香港亞億	東莞億泰	持股100%之子公司	其他應收款317,543	-	-	-	-	•
香港泰鉅	本公司	持股100%之子公司	其他應收款238,078	-	-	-	-	-

註1:係資金貸與,故不適用。

註2:上列交易於編製合併財務報告時業已沖銷。

9.從事衍生工具交易:

請參閱附註六(二)及(廿一)之說明。

億泰電線電纜股份有限公司及子公司合併財務報告附註(續)

10.母子公司間業務關係及重要交易(金額大於台幣一千萬元以上者)往來情形:

			奥交易	109年度交易往来情形							
<b>編號</b> (註一)	交易人名称 交易往来對象		人 之 關 係 (註二)	科目	金額	交易条件	佔合併魏誉業收入 或總資產之比率				
0	本公司	德泰越南	1	其他應收關係人款	-	代採購原料、服務收入、 資金貸與及加收之利息	4.9 %				
0	本公司	億泰(英屬維京)公司	1	其他應付關係人款	46,170	代收货款	1.6 %				
0	本公司	香港泰鉅	1	其他應付關係人款	238,078	資金貨與及加收之利息	8.3 %				
1	香港亞億	東莞億泰	3	其他應收關係人款	317,543	代垫款	11.1%				

註一、編號之填寫方式如下: 1.0代表母公司

2.子公司依公司別由阿拉伯數字開始排序編號。

註二、與交易人之關係種類標示如下:

1.母公司對子公司。
 2.子公司對母公司。
 3.子公司對子公司。

(二)轉投資事業相關資訊:

民國一〇九年一月一日至六月三十日合併公司之轉投資事業資訊如下(不包含大 陸投資公司):

投資公司	被投资公司	所在	主要誉	原始投	資金額	朔	末	持有	被投资公司	本期認列之	
名籍	名稱	地區	業項目	本期期末	去年年底		比牟	帳面金額	本期损益	投资损益	備註
本公司	倦秦(英屬維京)公司	British Virgin Islands	一般投資業	612,689	673,267	19,173	100.00 %	380,029	(33,293)	(33,293)	子公司
本公司	倦秦高科技(越南) 责任有限公司		漆包線及電 線、纜之加工 製造、買賣	569,797	569,797	17,776	100.00 %	183,009	(13,708)	(13,708)	"
本公司	億福投資(股)公司	台湾	一般投資業	86,440	86,440	8,644	99.95 %	(3,918)	(253)	(253)	"
逸泰(英屬维京) 公司	亞德有限公司	香港		港幣千元 76,025	港幣千元 91,795	76,025	100.00 %	(98,307)	(23,802)	(23,802)	脉公司
億泰(英屬維京) 公司	泰鉅有限公司	"	11	港幣千元 76,543	港幣千元 76,543	76,543	100.00 %	431,199	(9,496)	(9,496)	"

註1:上列長期股權投資於編製合併財務報告時業已沖銷。

(三)大陸投資資訊:

1.大陸被投資公司名稱、主要營業項目等相關資訊:

大陸 被投資	主要營業	贫收	投責	本期期初自 台灣匯出累	本期匯 收回投		本期期末自 台灣 医出累		本公司直接 或間接投資	本期認 列投資	期末投 資帳面	截至本期 止已匮回
公司名稱	項目	资本额	方式	積投資金額	重出	收回	横投资金额	損益	之持股比例	損益(註2)	債值(註2)	投资收益
東莞德泰	電線、躍之加工製造、	港幣千元	(註1)	141,545	-	•	141,545	(21,161)	100 %	(21,161)	(239,869)	-
	買賣	49,200										
	光電器件、電腦連接線 及相關產品製造買賣	港幣千元 15,627	(雄1)	312,668	•	-	312,668	(9,141)	100 %	(9,141)	174,930	-

註1:係經由第三地區設立之公司轉投資香港地區設立子公司,再投資大陸公司。

# 2.赴大陸地區投資限額:

本期期末累計自台灣匯出	經濟部投審會核准	依經濟部投審會規定
赴大陸地區投資金額	投資金額	赴大陸地區投資限額
517,076	517,076	917,067

3.與大陸被投資公司間之重大交易事項:

合併公司民國一〇九年一月一日至六月三十日與大陸被投資公司間直接或間接 之重大交易事項(於編製合併報告時業已沖銷),請詳「重大交易事項相關資訊」以 及「母子公司間業務關係及重要交易往來情形」之說明。

(四)主要股東資訊:

股份主要股東名稱	持有股數(千股)	持股比例
張程浩	14,322	7.37 %
明浩投資股份有限公司	14,117	7.27 %
張明泉	12,916	6.65 %
張程煌	12,605	6.49 %
億鋒投資股份有限公司	9,721	5.00 %

- 註:(1)本表主要股東資訊係由集保公司以每季底最後一個營業日,計算股東持有 公司已完成無實體登錄交付(含庫藏股)之普通股及特別股合計達百分之五 以上資料。至於公司財務報告所記載股本與公司實際已完成無實體登錄交 付股數,可能因編製計算基礎不同或有差異。
  - (2)上開資料如屬股東將持股交付信託,係以受託人開立信託專戶之委託人個別分戶揭示。至於股東依據證券交易法令辦理持股超過百分之十之內部人股權申報,其持股包括本人持股加計其交付信託且對信託財產具有運用決定權股份等,有關內部人股權申報資料請參閱公開資訊觀測站。

#### 十四、部門資訊

合併公司主要業務為生產各式電線電纜,合併公司之主要營運決策者依據整體營運結 果作為評估績效之基礎,依此,合併公司係屬單一營運部門,民國一〇九年及一〇八年一 月一日至六月三十日營運部門資訊與合併財務報告資訊一致。